

DARK IMPACT

WHITE VERSION

ダークインパクト

ホワイトバージョン



注意!
NOTICE

- ★ボディを組み立てるときは、説明図中の組み立て 43、44 に換えてこちらの指示に従ってください。
- ★Use this sheet instead of 43, 44 of the instruction manual when assembling body.
- ★Benutzen Sie dieses Blatt anstelle von 43 und 44 der Anleitung beim Zusammenbau der Karosserie.
- ★Suivre ce feuillet au lieu des étapes 43 et 44 de la notice de montage pour assembler la carrosserie.

43

《ボディの塗装について》

このマークは塗装指示のマークです。ボディの塗装にはポリカーボネート用塗料を使って塗装してください。

This mark denotes numbers for Tamiya Paint colors. Paint body from inside using paints for polycarbonate.

Dieses Zeichen gibt die Tamiya Farbnummern an. Karosserie von innen mit Polykarbonat-Farben bemalen.

Ce signe indique la référence de la peinture Tamiya à utiliser. Peindre la carrosserie par l'intérieur en utilisant des peintures polycarbonate.

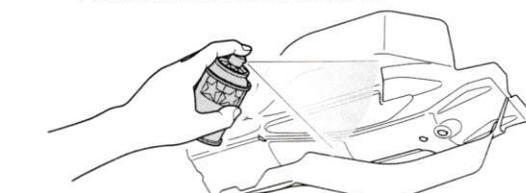
《ポリカーボネート用タミヤカラー》
TAMIYA POLYCARBONATE PAINTS

PS-1 ●ホワイト / White / Weiß / Blanc

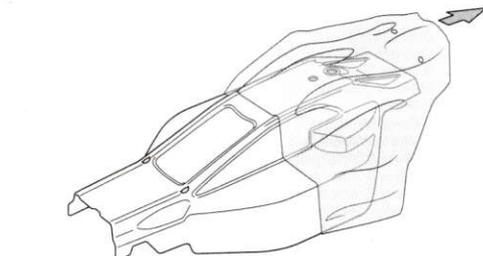
43

ボディ、ウイングの塗装

Painting body and wing
Lackierung der Karosserie und Spoiler
Peinture de la carrosserie et l'aileron



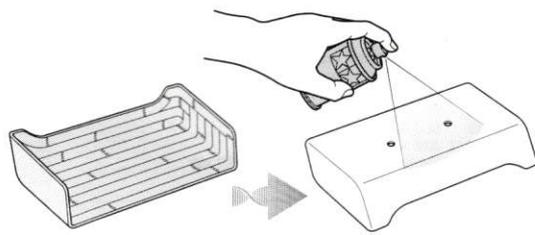
- ★ボディを内側からホワイト(PS-1)で塗装します。スプレー塗装はボディから30cmほどはなし、一度に塗らず数回に分けて塗ります。
★Paint the body from inside using White (PS-1). Apply thin layer of spray paint 2-3 times keeping 30cm distance from body.
★Die Karosserie von innen mit Weiß (PS-1) lackieren. Die Sprühfarbe aus einem Anstand von 30cm in dünnen Schichten 2-3 mal auftragen.
★Peindre la carrosserie par l'intérieur avec du Blanc (PS-1). Pulvériser 2 à 3 fines couches de peinture à 30cm de la carrosserie.



- ★塗装終了後にボディ表面の保護フィルムをはがしてください。
★After completion of painting, remove protective film.
★Wenn die Farbe getrocknet ist wird der Schutzfilm entfernt.
★Une fois la peinture sèche, enlever le film de protection.



- ★ウイングは先に保護フィルムを剥がしてから塗装します。
★Remove protective coating before painting wing.
★Vor Lackieren des Spoilers Schutzfolie abziehen.
★Enlever le film protecteur avant de peindre l'aileron.



- ★内側部分をマスキングテープ(別売)でマスキングしてから、裏面をホワイト(PS-1)で塗装します。
★Mask off top side and paint underside with White (PS-1).
★Oberseite Abkleben und Unterseite mit Weiß (PS-1) lackieren.
★Masquer le dessus et peindre le dessous en Blanc (PS-1).

44

《ステッカーの貼り方》

①できるだけ余白を残さずに、印刷された部分を切り抜いてください。番号のついたマークは切りとってしまうとまちがえやすいので貼る順に切りとってください。

②ステッカーの端の部分を少しはがして台紙を切り取ります。台紙はつけたまま、指定された位置にあわせてステッカーを貼ります。

③残った台紙を少しずつはがしながら、場所がずれたり、ステッカーの中に気泡が残らないように注意して貼っていきます。

台紙は一度に全部はがさないでください。しわがでたり気泡が残る原因になります。

Stickers

- ①Cut stickers along colored edge so that transparent film is removed.
- ②Peel away the lining slightly and place the sticker in position on the body.
- ③Remove the lining slowly. Be careful not to move the sticker out of position and not to leave air bubbles under the sticker.

Aufkleber

- ①Die Aufkleber an den bunten Kanten so ausschneiden, daß der transparente Film weg ist.
- ②Das Trägerpapier an einem Ende etwas abziehen und den Aufkleber an die gewünschte Stelle der Karosserie andrücken.
- ③Das Trägerpapier vorsichtig abziehen. Darauf achten, dass der Aufkleber nicht verrutscht und sich keine Luftblasen darunter bilden.

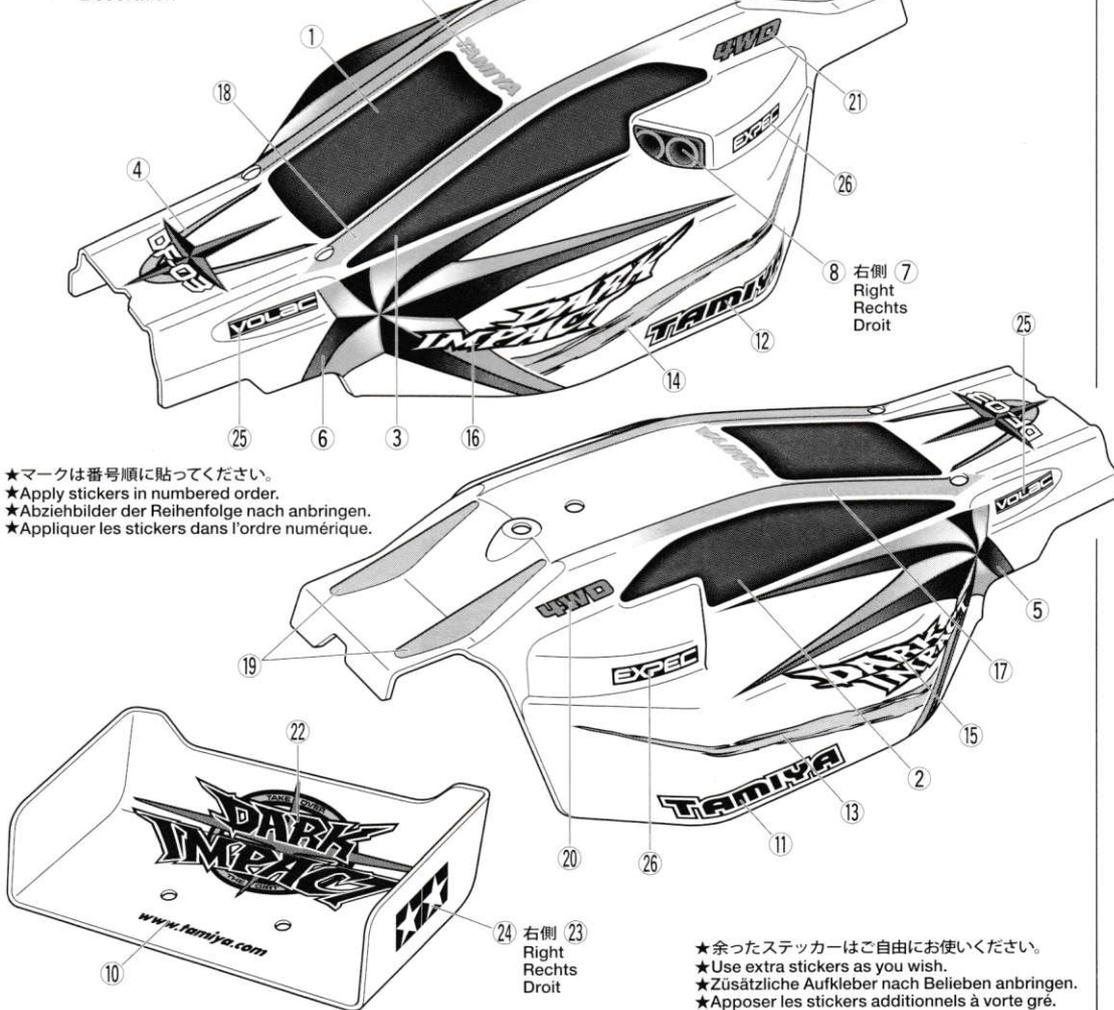
Autocollants

- ①Découper l'autocollant au plus près de ses contours pour éliminer le film transparent.
- ②Soulever une partie de l'autocollant et le positionner sur la carrosserie.
- ③Enlever doucement le reste du support. Veiller à ne pas déplacer l'autocollant et à ne pas laisser de bulles d'air sous l'autocollant.

44

マーキング

Markings
Verzierung
Décoration



- ★マークは番号順に貼ってください。
- ★Apply stickers in numbered order.
- ★Abziehbilder der Reihenfolge nach anbringen.
- ★Appliquer les stickers dans l'ordre numérique.

- ★余ったステッカーはご自由にお使いください。
- ★Use extra stickers as you wish.
- ★Zusätzliche Aufkleber nach Belieben anbringen.
- ★Apposer les stickers additionnels à votre gré.

注意!
NOTICE

★部品をご注文する場合は、組立説明図中の部品請求カードのかわりに下記のカードをお使いください。
 キットは限定商品のため、部品請求カードでお買い求めいただけるのは一部を除きノーマル部品となります。ご了承ください。
 ★Refer to the numbers in this parts list when ordering replacement parts.
 Please note that this product contains special colored parts (white) and some parts codes in this list refer to standard colored parts (black).
 ★Benutzen Sie zur Bestellung von Ersatzteilen diese Liste.
 Bitte beachten sie, dass das Produkt speziell eingefärbte Teile (weiß) enthält und manche Teilenummern in dieser Liste für Teile in Standardfarbe (Schwarz) gelten.
 ★Se reporter aux numéros de cette liste pour commander des pièces de rechange.
 Notez que ce produit comporte des pièces colorées spéciales (blanches) et que certaines les références sont celles de pièces standards (noires).

AFTER MARKET SERVICE CARD

When purchasing Tamiya replacement parts, please take or send this form to your local Tamiya dealer so that the parts required can be correctly identified and supplied. Please note that specifications, availability and price are subject to change without notice.

KUNDENNACHBETREUUNGS-KARTE

Wenn Sie Tamiya-Ersatzteile kaufen möchten, nehmen Sie bitte zur Unterstützung dieses Formular mit zu Ihrem örtlichen Fachhändler. Bezüglich der Angaben, der Lagerhaltung der Artikel und der Preise sind Änderungen vorbehalten.

SERVICE APRES-VENTE LISTE DE PIECES DETACHEES

Afin de vous permettre de vous procurer des pièces de rechange Tamiya, amenez cette liste à votre point de vente Tamiya qui ne manquera pas de vous renseigner. Veuillez noter que les caractéristiques, disponibilité et prix peuvent changer sans avis préalable.

PARTS CODE

10555108	Body, Wing
19335449	Chassis (Black)
10004432	A Parts (Black)
10115365	M Parts (Black)
10115065	P Parts
19224036	V Parts (White) (x2)
19224037	W Parts (White) (x2)
19224038	X Parts (White) (x2)
19224039	Y Parts (White) (x2)
10440193	Battery Cover (Black)
13485153	Propeller Shaft (MH6)
13505054	26T Pinion Gear (MK8)
13485151	Main Shaft (MK1)
13485152	Bevel Shaft (MK2 x1)
19805736	Diff Housing Plate (MK3 x2)
15305082	3x117mm Threaded Shaft (MT4 x1)
13455951	Battery Stopper Pin (MT1)
13455945	Gear Box Plate
14305125	Motor Plate
19808059	Front Diff. Joint (L, R) (MJ1, MJ2)
19808060	Rear Diff. Joint (L, R) (MJ3, MJ4)
19805551	*1 Drive Shaft (MJ6 x2)
19805917	Piston Rod (Long) (MF2 x2)
19805947	Front Coil Spring (MF6 x2)
19805948	Rear Coil Spring (MF7 x2)
19805486	Oil Seal (Red) (MF5 x2)
19804243	630 Ball Bearing (MR8 x2)
19805185	*1 850 Metal Bearing (MR9 x2)
19808061	3x46mm Threaded Shaft (MS2 x2)
13485043	*3 3x48.5mm Shaft (MS6 x1)

19808062	3x28mm Shaft (MS5 x2)
19808063	3x31mm Shaft (MS4 x2)
15310002	*3 3x50mm Threaded Shaft (MS3 x1)
13580055	5x40mm Pipe (MS7 x1)
19808207	Steering Post (MS1 x2)
19804394	2.6x10mm Binding Screw (MA6 x5)
19805636	*1 3x6mm Screw (MA1 x2)
19804159	*1 3x10mm Screw (MA2 x10)
19804200	3x10mm Countersunk Head Screw (MA3 x10)
19805977	3x12mm Countersunk Head Screw (MA4 x5)
19805929	3x21mm Tapping Screw (MB2 x5)
19805557	*1 4mm Flange Lock Nut (MB5 x4)
19805629	*3 3x12mm Tapping Screw (MC1 x4)
19805631	3mm Rosette Washer (MC5 x4)
19805334	4x6mm Pipe (MD7 x2), etc.
19805389	5mm Ball Connector (MD6 x2), Ball Connector Nut (MD5 x4)
13455944	Spur Gear Bushing (MD4)
19495487	Sticker (Item 58370 standard color)
50380	E-Ring Set (MB6 x7, MC6 x12, etc.)
50575	2.6x10mm Tapping Screw (MA5 x5)
50577	*2 3x10mm Tapping Screw (MB1 x10)
50578	3x10mm Countersunk Head Tapping Screw (MB3 x10)
50581	3x12mm Countersunk Head Tapping Screw (MC2 x10)
50586	3mm Washer (MC4 x15)
50588	*1 2mm E-Ring (MC6 x15)
50592	*1 5mm Ball Connector (MD6 x10)
50594	2x10mm Shaft (MC7 x10)
50600	Oil Seal (Green) (MF4 x6)
50601	Piston Rod (Short) (MF1 x2)
50823	*1 Wheel Axle (MJ5 x2)
50875	*1 5mm Ball Connector (MT2 x8)

50880	*1 Ball Diff Plate (MK6 x2)
50882	3x10mm Step Screw (King Pin) (MD1 x4)
51090	950 Ball Bearing (MR4 x4)
51097	2.6x10mm Screw Pin (MB4 x2)
51100	4.6x4.7(6)mm Flanged Tube (MD3 x2)
51101	Ball-Head King Pin (MD2 x2)
51239	1050 Ball Bearing (MR3 x4)
51247	Bevel Gear Set (MH1, MH2, MH3, MH4)
51248	Spur Gear Set (MG1, MG2)
51249	C Parts (Black)
51250	B Parts (Black)
51251	*1 D Parts (Black) (x1)
51252	*1 E Parts (Black) (x1)
53008	*1 1150 Ball Bearing (MR2 x4)
53126	*1 1510 Ball Bearing (MR1 x2)
53379	*1 3mm Lightweight Diff Ball (MK7 x20)
53880	Front Wheel (x2)
53881	Rear Wheel (x2)
54185	Front Tire (w/Inner Sponge) (x2)
54186	Rear Tire (w/Inner Sponge) (x2)
54358	RS-540 Torque-Tuned Motor
94386	830 Ball Bearing (MR7 x2)
94392	*1 850 Ball Bearing (MR6 x2)
94690	2mm Lock Nut (MB7 x10)
94299	Diff Spring (MK9 x2)
49300	620 Ball Thrust Bearing (MR5 x2)
49350	2x25mm Cap Screw w/Nut (MA7 x2, MB7 x2)

*1 Requires 2 sets for one car.
 *2 Requires 3 sets for one car.
 *3 Requires 4 sets for one car.

部品請求について

For use in Japan only!

★部品をなくしたり、こわした方は、このステッカーがはられたカスタマーサービス取次店でご注文いただけます。また、当社カスタマーサービスに直接ご注文する場合は、右記の方法でご注文することができます。詳しくは当社カスタマーサービスまでお問い合わせください。



①《郵便振替のご利用法》

郵便局の払込用紙の通信欄に下のリストを参考にITEM番号、スケール、製品名、部品名、部品コード、数量を必ずご記入ください。振込人住所欄にはお電話番号もお書きいただき、口座番号-00810-9-1118、加入者名(株)タミヤでお振込ください。

②《代金引換のご利用法》

パーツ代金に加えて代引き手数料(324円)をご負担いただければ、電話またはホームページより代金引換によるご注文をお受けいたします。

③《タミヤカードのご利用法》

タミヤカードをご利用の場合、代金はご指定金融機関の口座引き落としとなります。ご注文は電話またはホームページよりお受けいたします。


《住所》 〒422-8610 静岡県駿河区恵田原3-7
株式会社タミヤ カスタマーサービス係

《お問い合わせ電話番号》 ※電話番号をお確かめの上、おかけ間違いのないようお願いいたします。
 静岡 **054-283-0003**

東京 **03-3899-3765** (静岡へ自動転送)

《カスタマーサービスアドレス》

http://tamiya.com/japan/customer/cs_top.htm



★価格は2015年2月現在のものです。諸事情により変更となる場合があります。
 ★税込価格の税率は8%となっています。

部品名	税込価格	本体価格	部品コード
ボディ、ウイング	2,754円	(2,550円)	10555108
シャーン(黒)	864円	(800円)	19335449
Aパーツ(黒)	864円	(800円)	10004432
Mパーツ(黒)	702円	(650円)	10115365
Pパーツ	345円	(320円)	10115065
Vパーツ(白x2)	540円	(500円)	19224036
Wパーツ(白x2)	540円	(500円)	19224037
Xパーツ(白x2)	540円	(500円)	19224038
Yパーツ(白x2)	540円	(500円)	19224039
バッテリーカバー(黒)	540円	(500円)	10440193
プロペラシャフト	615円	(570円)	13485153
26Tピニオンギヤ	324円	(300円)	13505054
メインシャフト	432円	(400円)	13485151
ベベルシャフト(x1)	345円	(320円)	13485152
デフハウジングプレート(x2)	378円	(350円)	19805736
3x117mm両ネジシャフト(x1)	194円	(180円)	15305082
バッテリーストッパーピン	345円	(320円)	13455951
ギヤボックスプレート	464円	(430円)	13455945
モータープレート	129円	(120円)	14305125
フロントデフジョイントL,R(各x1)	864円	(800円)	19808059
リヤデフジョイントL,R(各x1)	723円	(670円)	19808060
ドライブシャフト(x2)	540円	(500円)	19805551
ピストンロッド(長x2)	183円	(170円)	19805917
フロントスプリング(x2)	345円	(320円)	19805947
リヤスプリング(x2)	345円	(320円)	19805948
オイルシール(赤x2)	183円	(170円)	19805486
630ベアリング(x2)	540円	(500円)	19804243
850メタル(x2)	129円	(120円)	19805185
3x46mm両ネジシャフト(x2)	194円	(180円)	19808061
3x48.5mmシャフト(x1)	151円	(140円)	13485043
3x28mmシャフト(x2)	237円	(220円)	19808062
3x31mmシャフト(x2)	237円	(220円)	19808063
3x50mm両ネジシャフト(x1)	162円	(150円)	15310002
5x40mmパイプ(x1)	280円	(260円)	13580055
ステアリングポスト(x2)	378円	(350円)	19808207
2.6x10mmバインドビス(黒x5)	280円	(260円)	19804394
3x6mm丸ビス(x2)	172円	(160円)	19805636
3x10mm丸ビス(黒x10)	237円	(220円)	19804159
3x10mm皿ビス(黒x10)	216円	(200円)	19804200
3x12mm皿ビス(黒x5)	205円	(190円)	19805977

3x21mmタッピングビス(x5)	194円	(180円)	19805729
4mmフランジロックナット(x4)	194円	(180円)	19805557
3x12mmタッピングビス(x4)	183円	(170円)	19805629
ウイングワッシャー(x4)	183円	(170円)	19805631
4x6mmパイプ(x2)、他	129円	(120円)	19805334
5mmピロボールナット(x4)、5mmピロボール(x2)	183円	(170円)	19805389
スパーブッシュ	194円	(180円)	13455944
ステッカー(通常版)	572円	(530円)	19495487

この他にも修理や整備のためのRCスペアパーツ、オプションパーツが発売されています。お近くの模型店店頭、または当社カスタマーサービスでお買い求めください。

部品名	税込価格	本体価格	送料	部品コード
SP.380 4mmEリング(x7)、2mmEリング(x12)、他	108円	(100円)	92円	50380
SP.575 2.6x10mmタッピングビス(x5)	108円	(100円)	82円	50575
SP.577 3x10mmタッピングビス(x10)	108円	(100円)	82円	50577
SP.578 3x10mm皿タッピングビス(x10)	108円	(100円)	82円	50578
SP.581 3x12mm皿タッピングビス(x10)	108円	(100円)	82円	50581
SP.586 3mmワッシャー(x15)	108円	(100円)	82円	50586
SP.588 2mmEリング(x15)	108円	(100円)	82円	50588
SP.592 5mmピロボール(x10)	324円	(300円)	82円	50592
SP.594 2x10mmシャフト(x10)	162円	(150円)	82円	50594
SP.600 オイルシール(緑x6)	216円	(200円)	82円	50600
SP.601 ピストンロッド(短x2)	162円	(150円)	82円	50601
SP.823 ホイールアックス(x2)	486円	(450円)	120円	50823
SP.875 5mmアジャスター(x8)	216円	(200円)	92円	50875
SP.880 デフプレート(x2)	270円	(250円)	82円	50880
SP.882 3x10mm段付きビス(x4)	162円	(150円)	92円	50882
SP.1090 950ベアリング(x4)	756円	(700円)	92円	51090
SP.1097 2.6x10mmスクリューピン(x2)	270円	(250円)	92円	51097
SP.1100 4.6x6mmフランジパイプ(x2)	216円	(200円)	92円	51100
SP.1101 ピロボールキングピン(x2)	216円	(200円)	92円	51101
SP.1239 1050ベアリング(x4)	540円	(500円)	120円	51239
SP.1247 ベルギヤ袋	432円	(400円)	140円	51247
SP.1248 スパーギヤ袋	432円	(400円)	140円	51248
SP.1249 Bパーツ(黒)	540円	(500円)	250円	51249
SP.1250 Cパーツ(黒)	432円	(400円)	205円	51250
SP.1251 Dパーツ(黒x1)	540円	(500円)	140円	51251
SP.1252 Eパーツ(黒x1)	540円	(500円)	140円	51252
OP.8 1150ベアリング(x4)	1,296円	(1,200円)	120円	53008
OP.126 1510ボールベアリング(x2)	1,296円	(1,200円)	120円	53126
OP.379 3mm軽量デフボール(x20)	648円	(600円)	92円	53379
OP.880 フロントホイール(白x2)	594円	(550円)	250円	53880
OP.881 リヤホイール(白x2)	594円	(550円)	250円	53881
OP.1185 フロントタイヤ(インナー付き)(x2)	864円	(800円)	400円	54185
OP.1186 リヤタイヤ(インナー付き)(x2)	972円	(900円)	400円	54186
OP.1358 トルクチューンモーター	1,468円	(1,360円)	400円	54358
AO-1008 830ベアリング(x2)	756円	(700円)	92円	94386
AO-1012 850ベアリング(x2)	648円	(600円)	92円	94392
AO-1015 2mmロックナット(x10)	324円	(300円)	92円	94690
AO-5015 デフスプリング(x2)	194円	(180円)	92円	49299
AO-5016 620スラストベアリング(x2)	702円	(650円)	92円	49300
AO-5014 2x25mmキャップスクリュー、2mmロックナット(各x2)	216円	(200円)	92円	49350

《送料について》
 送料が表示されている部品は、送料が別に必要です。部品を2個以上ご注文の場合、最も高い送料(1個分)だけで結構です。部品の合計が5,000円を超える場合、送料はサービスとなります。